

全国计算机等级考试 2019 年新版考试系统

考生操作指南

无锡伊斯特教育考试中心编写

1. 考生登录考试系统

双击“NCRE 考试系统”图标。


输入考生的准考证号，然后点击【下一步】。



考生核对准考证号、姓名、证件号信息后【确认】

考生信息确认

模拟题库



准考证号：1453999999010002
考生姓名：符成辰
证件号：310230195703217965

重输准考证号

确认

确认后阅读考试须知，勾选“**已阅读**”然后点击【开始考试】进入答题界面。

二级C语言程序设计

模拟题库

| | | | |
|--------|-----|--------|-----|
| 一、选择题 | 40分 | 三、程序修改 | 18分 |
| 二、程序填空 | 18分 | 四、程序设计 | 24分 |

⚠ 考试须知:

1. 考生所有作答均须保存在考生文件夹下，否则将影响考试评分；
2. 作答选择题时键盘被封锁，使用键盘无效，考生须使用鼠标答题；
3. 选择题部分只能进入一次，退出后不能再次进入；
4. 选择题部分不单独计时；
5. 程序设计题必须调试和运行并产生结果文件，否则无法得分。

🕒 考试总时长：120分钟

🕒 考试剩余时长：120分钟

☒ 已阅读

开始考试

?

2、答题

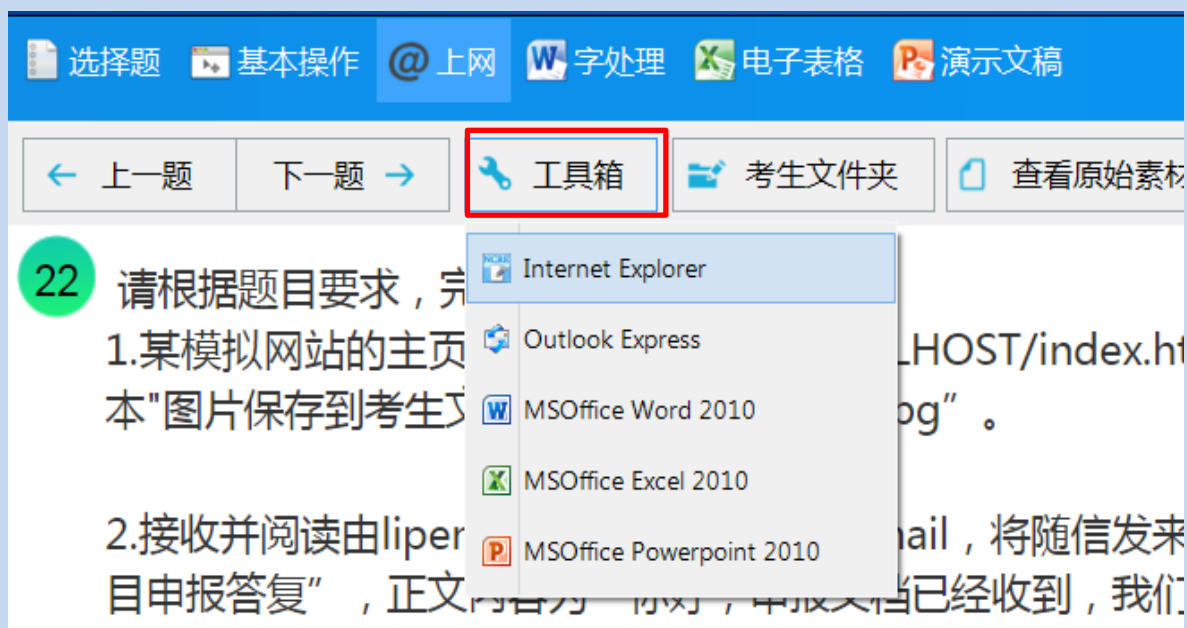
答题界面主要有以下功能：

考生基本信息、显示试题窗口、作答进度、帮助、考试时间倒计时以及交卷。选择题作答界面中有标记、上一题、下一题、选题的功能；操作题作答界面中有标记、上一题、下一题、工具箱、考生文件夹、查看原始素材的功能。



【工具箱】按钮的使用

不同的题型对应不同的应用程序，根据考生当前作答的题型选择对应的应用程序打开。（相当于以前考试系统里的答题并启动程序）

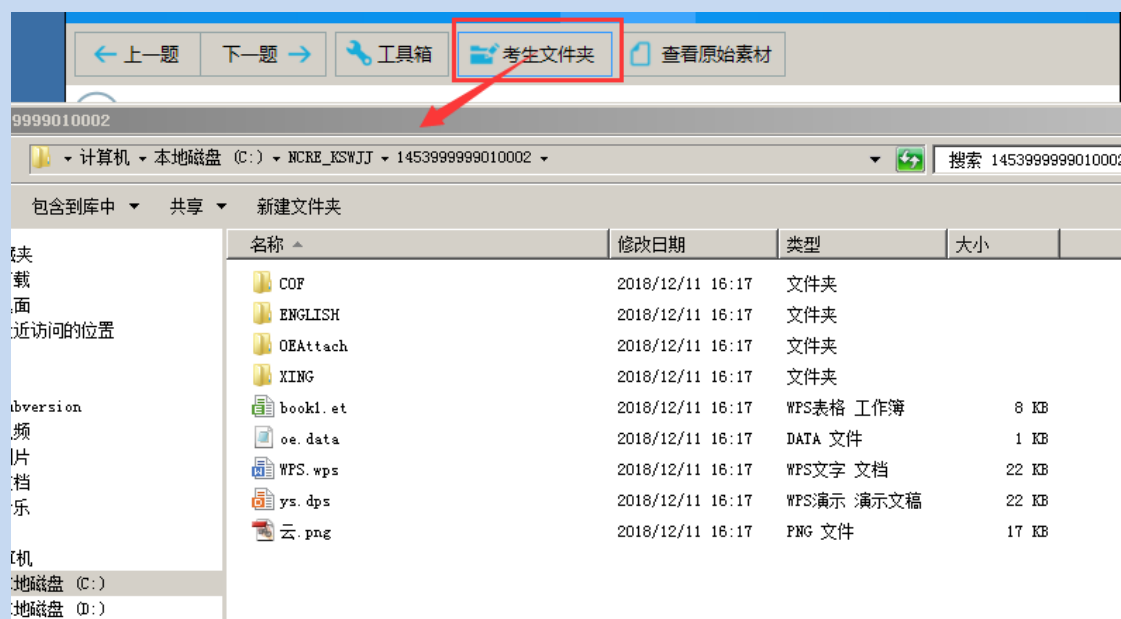


【考生文件夹】按钮的使用

点击【考生文件夹】能打开考生的考生文件夹，方便考生检查、编辑自己的

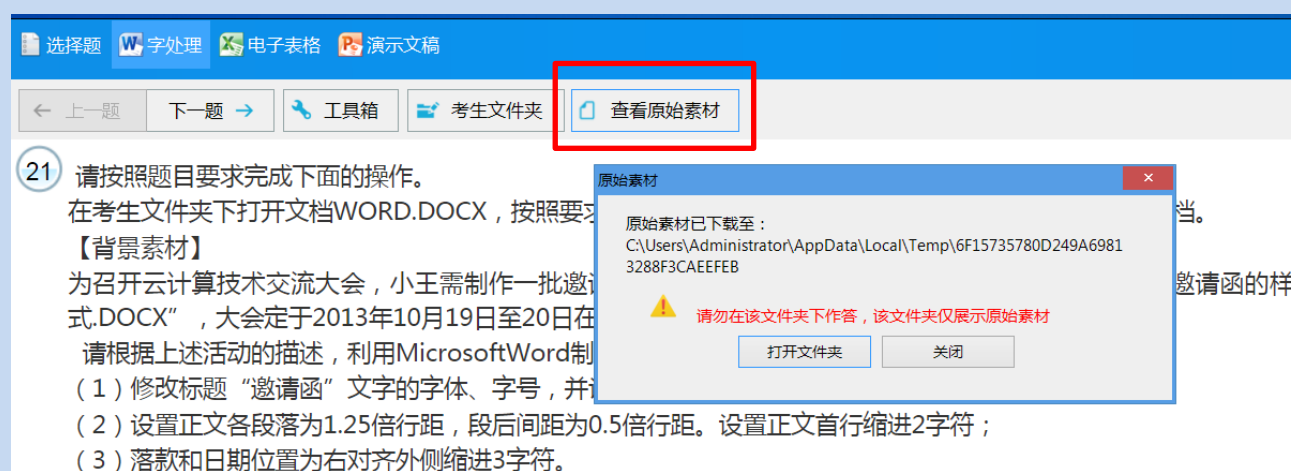
作答文件。**2019 年考试开始，考生文件夹为本地** **C:\NCRE_KSWJJ\考生准考证号**

证号



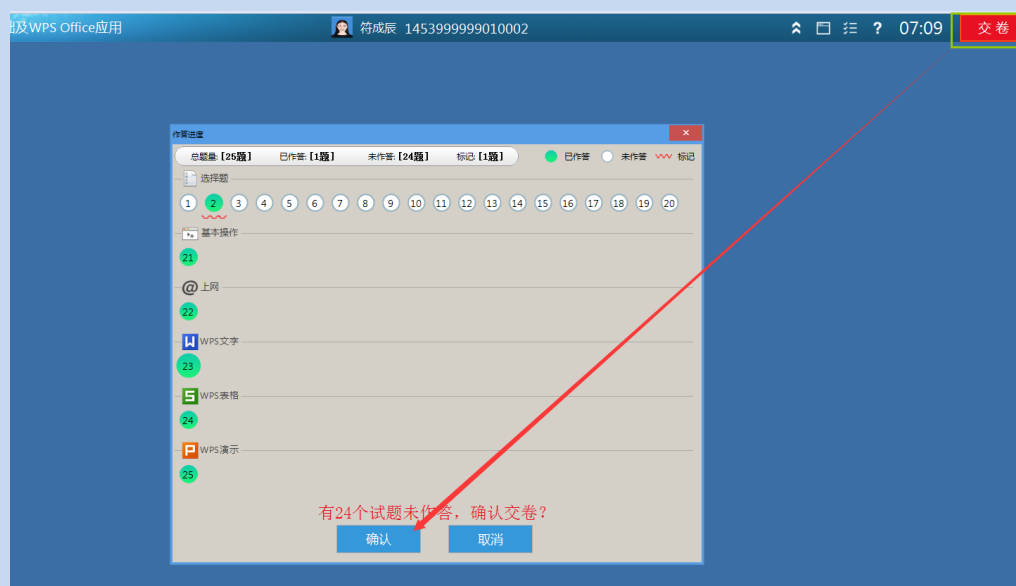
【查看原始素材】按钮的使用

（特别注意：尽量不要使用这个功能，这是为了防止考生在操作过程中误删除原文件而设立的，请务必谨慎使用，防止误操作而导致已做过的试题被覆盖，或者有考生会直接在这个目录下做题，这样是不得分的，切记!!!）



3、交卷

考生答完所有试题后，点击【交卷】按钮 并点击【确定】。





交卷正常，考试结束

准考证号 :1453999999010002

考生姓名 :符成辰